

Activation et enregistrement de l'application DataDump

Contenu :

[Numéro de série](#)

[Code Machine](#)

[Enregistrement de DataDump](#)

Activation de DataDump

Numéro de série

Le numéro de série de votre logiciel est généré par SDT International ou votre représentant local. Il vous a été transmis par e-mail :

Dear,

A serial number has been generated:

Company: My Company

Customer: John Mouser

Serial number: 123456789

License Type: Update

Support: 6 months setup support (free)

Due date: January 13, 2011

Goto www.sdt.be/license/OpenOffice/Activation.php to apply for your license number.

E-mail type d'attribution de numéro de série

Lors du lancement de l'application DataDump, la fenêtre ci-dessous s'ouvre automatiquement, tant que celle-ci n'est pas enregistrée :



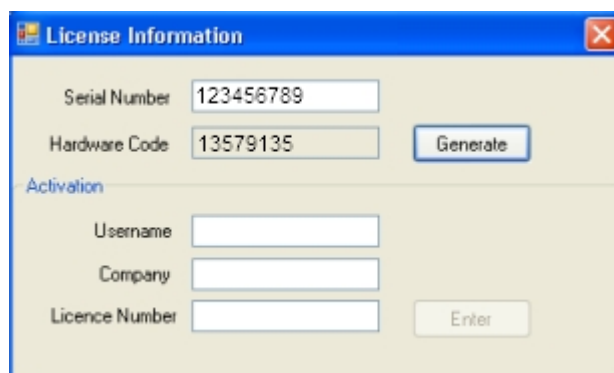
The screenshot shows a 'License Information' window with the following elements:

- Serial Number:** A text input field.
- Hardware Code:** A text input field with a 'Generate' button to its right.
- Activation:** A section header with a blue arrow pointing to it.
- Username:** A text input field.
- Company:** A text input field.
- Licence Number:** A text input field with an 'Enter' button to its right.

Entrer votre numéro de série dans le champ correspondant.

Code machine

Générer votre code machine en cliquant sur le bouton "**Generate**":



Le code machine a été généré

Enregistrement de DataDump

Merci de vous rendre sur le site de notre serveur à l'adresse www.sdt.be/license/OpenOffice/Activation.php.

Encoder votre série dans le champ correspondant, puis cliquer sur le bouton "**Request**":



[Retry](#)

Renseigner votre numéro de série sur le serveur dédié SDT

Le serveur vous demande de confirmer vos coordonnées :



[Retry](#)

Si les informations reprises sont correctes, cocher la case "***I have validated my information:***", encoder votre code machine dans le champ correspondant et cliquer sur le bouton "***Validate***". Le système vous envoie par e-mail votre numéro de licence.

Si ces informations sont erronées, merci de contacter votre représentant local ou SDT International.

Dear .

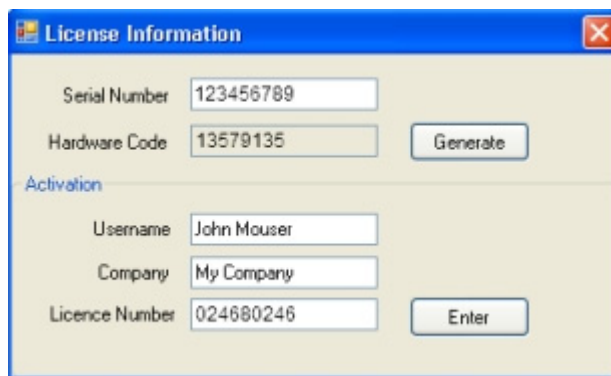
Company: My Company
Customer: John Mouser

Serial number: 123456789
Update license: 024680246

E-mail type d'attribution de numéro de licence

Activation de DataDump

Revenir dans la fenêtre de licence de DataDump, encoder votre numéro de licence dans le champ correspondant. Vous pouvez également renseigner le nom de l'utilisateur et de votre société. Enfin cliquer sur "***Enter***" :

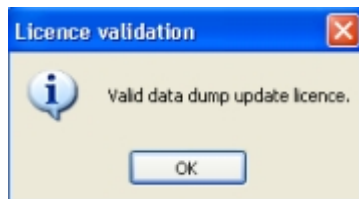


The screenshot shows a 'License Information' window with the following fields and buttons:

- Serial Number: 123456789
- Hardware Code: 13579135 (with a 'Generate' button next to it)
- Activation section:
 - Username: John Mouser
 - Company: My Company
 - Licence Number: 024680246 (with an 'Enter' button next to it)

Encoder le numéro de licence, votre nom et celui de votre société

DataDump confirme que votre activation est terminée avec succès :



Vous êtes maintenant en mesure d'utiliser DataDump, mais également de mettre à jour et à niveau votre instrument SDT270.